

EP : Ibn Charaf
Prof : Mme Emna Ben
Hmaid

Devoir de synthèse n°2
En Informatique

Date : 23/02/2009
Durée : 1h00
Classe : 8b5

Nom et prénom : Numéro : Groupe :

Partie I : théorique (...../10 points)

Exercice N°1: (...../ 6 points)

Compléter la grille ci-dessous par les termes correspondants aux définitions suivantes :

1 -Logiciel de présentation.	4- Logiciel de traitement de son.
2-Affichage en plein écran d'une présentation.	5- Extension d'un fichier <u>PowerPoint</u> .
3- Page de présentation.	6- Extension d'un fichier son.

The crossword puzzle grid is as follows:

	2				3				5
	D				D				
		6							
1	p				p				t
			v						
	m								
4	a				i			y	
					v				
					e				

Exercice N°2 : (...../ 4 points)

En basant sur « figure 1 », mettre dans un cercle la bonne réponse:

Nombre de diapositives	2	5	7
Fenêtre à droite	Mise en page	modèle de conception	
Diapositive sélectionné	6	3	4
Mode d'affichage 	travail	trieuse	diaporama

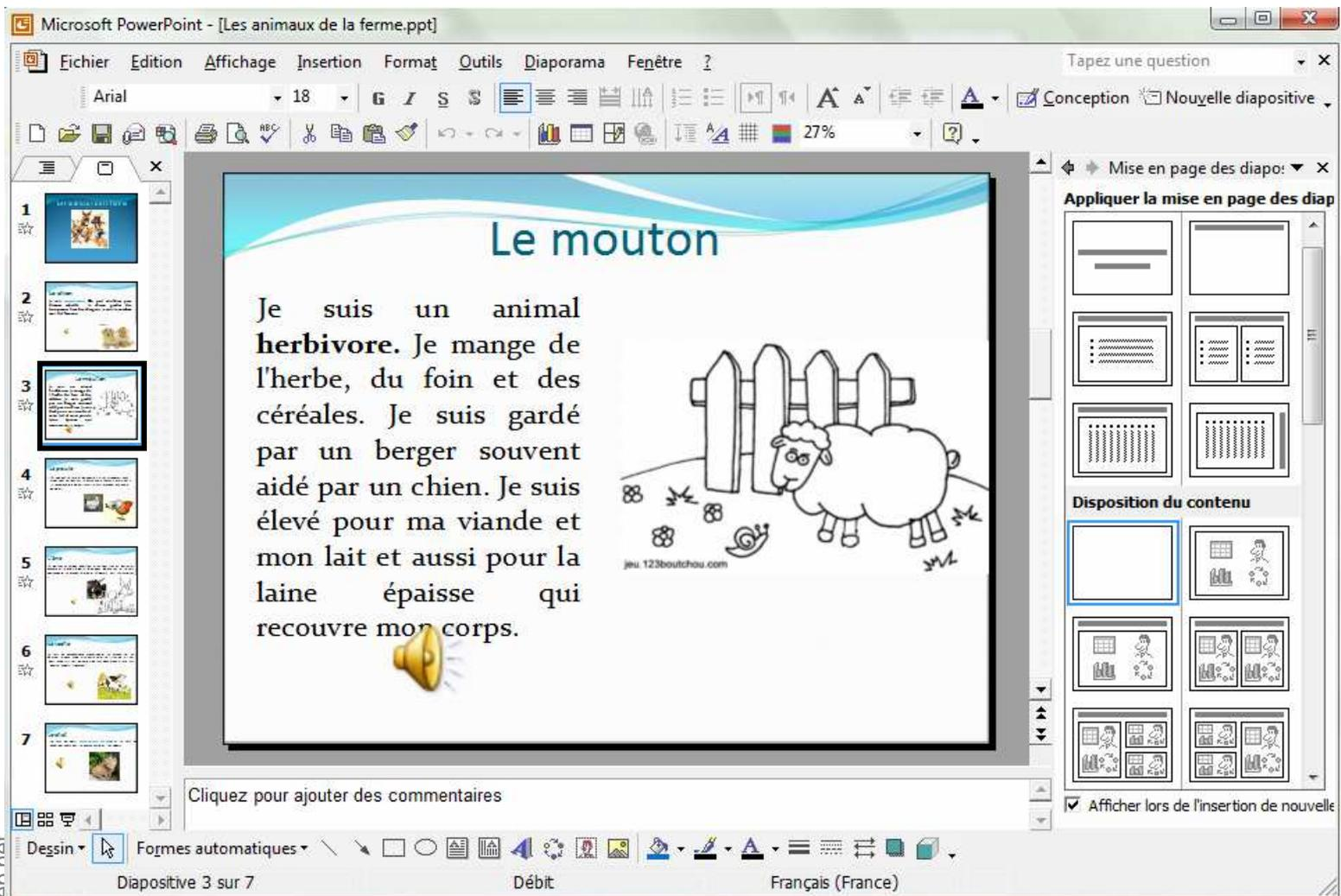


Figure1

Devoirs et examens sur : www.kitah.net

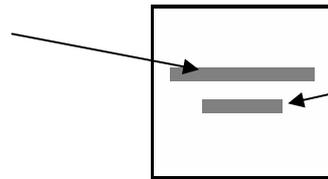
Nom et prénom :

Numéro :

Partie II : Pratique (...../ 10 points)

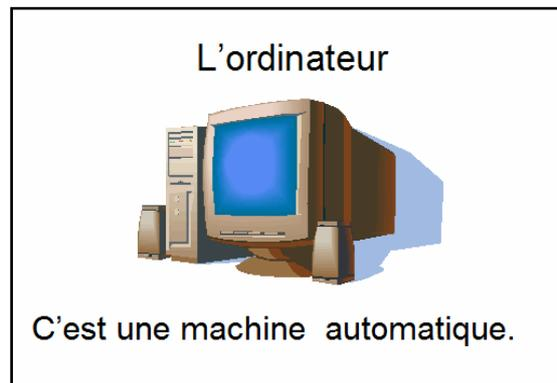
1. Lancer le logiciel de présentation "Microsoft PowerPoint".
2. Choisir la mise en page suivante à la première page :

L'ordinateur



Nom et prénom

3. Enregistrer la présentation dans « C:/devoir8b5 » et nommer la « L'ordinateur ».
4. Insérer une nouvelle diapositive.
5. Choisir une mise en page nécessaire pour créer la page suivante :



6. Dans la zone de titre, écrire « L'ordinateur ». Dans la zone de texte, écrire le texte dans la figure précédente.
7. Ajouter l'image de l'ordinateur à partir de la bibliothèque clipart.
8. Enregistrer la modification.

Question	1	2	3	4	5	6	7	8
barème	1 point	1 point	2 points	1 point	2 points	1 point	1 point	1 point
Note								

